



UNIVERSITÉ DE
MONTPELLIER

Etudiants paramédicaux :
Première inscription par le web
PRIMO-WEB

SOMMAIRE

- Informations générales
- Page d'accueil PRIMO
- Présentation des écrans de l'application

Informations générales

L'application n'est pas compatible avec les smartphones et les tablettes.

Navigateurs à utiliser de préférence : MOZILLA, CHROME, SAFARI

- Vous n'avez pas de frais d'inscription à régler. (0€)
- Vous n'avez aucune pièce justificative à fournir.

Vous n'avez jamais été inscrit à l'Université de Montpellier

Vous vous êtes inscrit dans votre institut en 2023/2024 **suite à une procédure sur PARCOURSUP.**

Votre institut vous informera des dates d'ouvertures de l'application.

Au cours de la procédure, deux pdf vous seront proposés sur l'application :

- Un pdf récapitulatif des informations renseignées
- Un pdf qui valide votre inscription sur l'application et que vous pourrez également vous envoyer par mail.

Pour valider votre inscription vous devez sur le dernier écran cliquer sur le **bouton « Terminer »**

(Sur cet écran le numéro étudiant au format numérique : **223xxxxx** vous sera indiqué)

Lien vers l'application : https://infoservices.umontpellier.fr/Primo_Infos/



VOUS ALLEZ RÉALISER VOTRE INSCRIPTION ADMINISTRATIVE POUR L'ANNÉE UNIVERSITAIRE 2023-2024

Important : Un délai minimal de 24h est nécessaire suite à la confirmation des vœux sur ParcoursSup ou de votre admission sur eCandidat pour accéder à l'application d'inscription

INSCRIPTION ADMINISTRATIVE

Pour toute question relative à la démarche CVEC, merci de contacter votre institut de formation.

La CVEC est une contribution « destinée à favoriser l'accueil et l'accompagnement social, sanitaire, culturel et sportif des étudiants et à conforter les actions de prévention et d'éducation à la santé réalisées à leur intention ».

Chaque étudiant en formation initiale dans un établissement d'enseignement supérieur doit obligatoirement obtenir, préalablement à son inscription, son attestation d'acquiescement de la Contribution de vie étudiante et de campus (CVEC), par paiement ou exonération.

Connectez-vous dès à présent au site cvec.etudiant.gouv.fr pour prendre connaissance des démarches à effectuer AVANT de vous inscrire à l'UM.

- Étape 1 : Effectuez les démarches nécessaires via cvec.etudiant.gouv.fr (pensez à vous munir au préalable de votre numéro INE)
- Étape 2 : Imprimez votre attestation, elle vous sera demandée lors de votre inscription, que vous soyez exonéré ou non de la contribution : **l'attestation est obligatoire.**
- Étape 3 : Procédez à votre inscription ou réinscription selon les modalités mises en place dans votre composante.

Selon votre situation :

- soit il vous sera demandé de vous acquitter d'un montant forfaitaire de 100 euros
- soit vous serez exonéré.

Dans les deux cas, une attestation vous sera délivrée : sans elle, vous ne pouvez pas réaliser votre inscription administrative.

2- PAIEMENT EN LIGNE - (HORS ENSCM)

À l'attention des étudiants infirmiers, infirmiers anesthésistes, ergothérapeutes, manipulateurs radio, masseur kinésithérapeutes (instituts paramédicaux) :

Si un paiement vous est demandé, merci de vous rapprocher de votre institut avant de poursuivre

Selon votre situation, le paiement en ligne peut vous être demandé, munissez-vous dès à présent d'une carte bancaire (VISA/MASTERCARD).

Les boursiers du CROUS sont exonérés des frais d'inscriptions.

Attention aux fausses demandes par mail de recouvrement des droits d'inscription. Assurez-vous systématiquement que la demande provient du service comptable de l'Université et que cette demande est **justifiée** (vérifiez sur votre compte bancaire : si le paiement de vos droits a déjà été effectué, ne pas tenir compte du mail) en cas de doute ne pas répondre au mail et contactez votre service de scolarité ou l'agence comptable.

3- FIN DE L'INSCRIPTION

Votre inscription à l'établissement sera effective quand le message "Votre demande d'inscription a bien été prise en compte" sera affiché à l'écran (avec un numéro étudiant attribué au format (223XXXXX) et lorsque vous aurez transmis l'ensemble des pièces justificatives demandées sur l'application PJWEB.

Attention, vous ne pourrez plus modifier les informations saisies dans l'application.

4- INFORMATIONS COMPLÉMENTAIRES

Vous avez des questions ? N'hésitez pas à consulter la FAQ sur le site de l'UM <https://www.umontpellier.fr/formation/admission-et-inscription> ou la page inscriptions de votre UFR/Ecole/institut.

Inscription en ligne

Trouver mon attestation CVEC

Page d'accueil de l'application



Inscription Administrative en Ligne en Ligne

Informations importantes :

Cette application n'est pas compatible avec les navigateurs mobiles, tablettes et smartphones

[Informations complémentaires](#)
[Mentions Légales](#)

Vous allez réaliser votre inscription administrative pour l'année universitaire 2023/2024 :
Avant de démarrer votre inscription, veuillez-vous munir de votre numéro INE ou BEA, votre attestation CVEC.

ATTENTION : après validation de votre inscription sur l'application, vous ne pourrez plus la modifier.
En cas de difficulté veuillez consulter la page inscription de votre Ecole, UFR ou Institut.

Merci de vous identifier :
Votre identifiant doit comporter 10 caractères (faire précéder de zéros votre numéro de dossier, si nécessaire. ex : P230012345, ECAB1234CD, M3XXXXXXXXX)

[Où trouver mon identifiant ?](#)

Identifiant :

Date de naissance (jjmmaaaa) :

Page d'accueil de l'application

Merci de vous identifier :

Votre identifiant doit comporter 10 caractères (faire précéder de zéros votre numéro de dossier, si nécessaire. ex : P230012345, ECAB1234CD, M3XXXXXXXX)

Où trouver mon identifiant ?

Identifiant :

Date de naissance (jjmmaaaa) :

Informations relatives à l'inscription administrative 2023-2024

J'ai candidaté sur	Informations Complémentaires	Mon identifiant (10 caractères) est
Parcoursup		P23 suivi de votre numéro de dossier Parcoursup Exemple: votre identifiant est P230123456 si votre n° dossier est 123456
eCandidat	L2, L3, Licence professionnelle, M1, M2	EC suivi de votre numéro de dossier eCandidat Exemple: votre identifiant est ECAB1234CD si votre n° dossier est AB1234CD
Polytech	Hors 1ère année	B23 suivi de votre numéro de pré-inscription
Mon Master	Master 1	M3 suivi du numéro de dossier candidat Exemple: votre identifiant est M3AB1234CD si votre n° dossier est AB1234CD

Identifiant :

Si vous êtes lycéen ayant obtenu votre bac en juin 2023 avec un numéro INE valide et que vous souhaitez vous inscrire en licence 1ère année, à l'UT ou à Polytech, votre numéro d'identification est constitué de la façon suivante : P23 + votre numéro Parcoursup sur 7 caractères (faire précéder de zéros votre numéro de dossier, si nécessaire)

Exemple : P230123456 si votre identifiant Parcoursup est 123456

Si vous souhaitez vous inscrire à Polytech et que vous n'avez jamais été inscrit à l'Université de Montpellier, votre numéro d'identification est constitué de la façon suivante : B23+le numéro qui vous a été fourni par POLYTECH suite à votre pré-inscription.

Confirmation identité





 *Inscription Administrative en Ligne*

Veuillez confirmer votre identité : Si les informations sont erronées ou incomplètes, merci de le signaler à votre institut ou scolarité pour une correction ultérieure. [Informations Complémentaires >](#) [Mentions Légales >](#)

Nom patronymique :
Prénom :
Date de naissance :
BAC ou équivalence : **0021-bacs professionnels industriels**

Si les informations sont incomplètes ou incorrectes, le signaler à votre institut pour une mise à jour ultérieure
Cliquer sur confirmer.

Vous n'êtes pas bachelier 2023 (néobachelier)



Inscription Administrative en Ligne

UNIVERSITE DE MONTPELLIER Année universitaire
2023/2024

Nom : Prénom :
Né(e) le :

[Informations Complémentaires](#)
[Contact](#)
[Quitter](#)
[Mentions Légales](#)

Choix de l'inscription

- Données personnelles
- Données annuelles
- Couverture sociale
- Autres données
- Droits à payer
- Récapitulatif inscription
- Paieement
- Fin de l'inscription

Pour chaque inscription, veuillez indiquer si vous possédez un titre d'accès externe.
Sinon cliquez sur "Continuer"

Titre(s) d'accès externe(s) 

DE infirmier Alès 1ère année ☒

Année d'obtention :

Diplôme :

Pays :

Département (si pays = France) :

Type d'établissement :

Précisez l'établissement :

Pas d'action

Choix de l'inscription

UNIVERSITÉ DE MONTPELLIER 2023/2024

Année universitaire

[Informations Complémentaires >](#)
[Contact >](#)
[Quitter >](#)
[Mentions Légales >](#)

Nom : Prénom :
Né(e) le :

Choix de l'inscription

Données personnelles
Données annuelles
Couverture sociale
Autres données
Droits à payer
Récapitulatif inscription
Paiement
Fin de l'inscription

Les écrans suivants seront pré-remplis avec les informations que vous avez données lors de votre pré-inscription (Parcoursup ou autre).

Vos vœux validés:

☒ DE infirmier Alès 1ère année

Case à cocher puis continuer

Si l'application ne vous propose pas la bonne inscription, merci de contacter votre institut

Choix de l'inscription

Université de Montpellier

2023/2024

Année universitaire

Nom :

Né(e) le :

Prénom :

[Informations complémentaires](#)

[Contact](#)

[Quitter](#)

[Mentions Légales](#)

Choix de l'inscription

Données personnelles

Données annuelles

Couverture sociale

Vous avez choisi l'inscription suivante :

Etape d'inscription : **DE infirmier Alès 1ère année (Vœux)**



Données personnelles

Vérifier les données,
compléter si nécessaire

Champ CVEC : si vous êtes
assujetti, le champ sera
présent et à renseigner
obligatoirement

Attention les noms et
prénoms de l'attestation CVEC
doivent être identiques à ceux
précisés ici.

Puis cliquer sur « *continuer* »

UNIVERSITÉ DE MONTPELLIER Année universitaire 2023/2024

[Informations Complémentaires](#)
[Contact](#)
[Quitter](#)
[Mentions Légales](#)

Nom : Prénom :
Né(e) le :

Données personnelles :
* Champ obligatoire

Etat civil ⓘ
Nom de naissance :
Prénom :
Nom d'usage (si différent du nom de naissance) :
Prénom 2 :
Prénom 3 :
Identifiant National (ou BEA) :
Sexe : * ☐ M ☐ F ☐ ☐
Nationalité : *

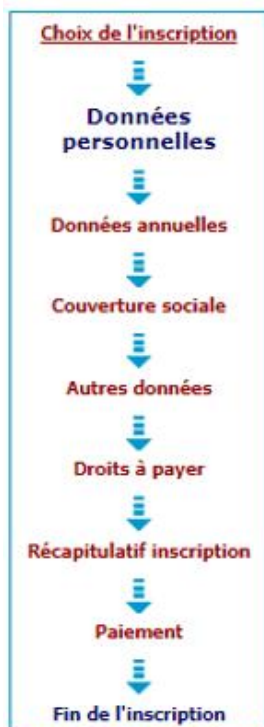
Contribution de Vie Étudiante et de Campus (CVEC) - CROUS ⓘ
Numéro CVEC transmis par le CROUS : - -

Naissance ⓘ
Pays de naissance : *
Si vous êtes né en France
Département de naissance :
Ville de naissance :
Si vous êtes né à l'étranger
Ville de naissance :

* Champ obligatoire

[Reinitialiser](#) [Continuer](#)

Données personnelles 1er cas : néobachelier



Données personnelles :

* Champ obligatoire

Première inscription ?

Quelle est votre année de première inscription dans l'enseignement supérieur français (pour les lycéens, saisir 2023) : *

2023

Quelle est votre année de première inscription en université Française publique (pour les lycéens, saisir 2023) : *

2023

Quel est le département de cette université ? *

HERAULT

Quel est le nom de cette université ? *

Université de Montpellier

Baccalauréat ou équivalence ?

Année du BAC (si vous avez eu votre bac en Juin 2023, indiquer 2023) :

2023

Série du BAC (ou équivalence) : *

STMG-Sc et techno. management

Spécialité 1 du BAC de terminale : *

DROIT ET ECONOMIE

Spécialité 2 du BAC de terminale : *

GESTION ET FINANCE

Spécialité du BAC de première : *

SCIENCES DE GESTION ET NUMERIQUE

Option 1 du BAC :

▼

Option 2 du BAC :

▼

Option 3 du BAC :

▼

Option 4 du BAC :

▼

Quelle mention avez vous obtenue ?

Bien ▼

Quel est le département d'obtention du BAC ?

HERAULT ▼

Quel est l'établissement d'obtention du BAC ?

LYCEE POLYVALENT JULES GUESDE (MONTPELLIER) ▼

* Champ obligatoire

Reinitialiser Continuer

2023 si vous êtes néobachelier

1^{ère} inscription à l'université saisir 2023

Département : Hérault

Le nom de l'université : Université de Montpellier

Baccalauréat ou équivalence - Etudiants des instituts paramédicaux, si les informations sont incomplètes ou incorrectes merci de le signaler à votre institut pour mise à jour ultérieure cliquer sur continuer ?

Non-néobachelier – mais 1ère inscription à l'université de Montpellier en 2023

Choix de l'inscription

Données personnelles

Données annuelles

Couverture sociale

Autres données

Droits à payer

Récapitulatif inscription

Paieement

Fin de l'inscription

Données personnelles :

* Champ obligatoire

Première inscription

Quelle est votre année de première inscription dans l'enseignement supérieur français (pour les lycéens, saisir 2023) : *

Quelle est votre année de première inscription en université Française publique (pour les lycéens, saisir 2023) : *

Quel est le département de cette université ? *

HERAULT

Quel est le nom de cette université ? *

Université de Montpellier

Baccalauréat ou équivalence

Année du BAC (si vous avez eu votre bac en Juin 2023, indiquer 2023) :

2017

Série du BAC (ou équivalence) : *

S-Scientifique

Quelle mention avez vous obtenue ?

Passable

Quel est le département d'obtention du BAC ?

Quel est l'établissement d'obtention du BAC ?

* Champ obligatoire

Reinitialiser Continuer

Vous avez suivi des études d'enseignement supérieur Français avant 2023 (BTS, ...)

Vous n'avez pas été inscrit dans une autre université renseigner comme ci-joint :
L'année correspondante
Le Département
Université de Montpellier

Vous avez été inscrit dans une autre université que l'Université de Montpellier précédemment :

Indiquer la date de 1^{ère} année d'inscription dans cette université (exemple 2019 si c'est 2019/2020)

Choisir le **département** et Sélectionner **l'université** dans le menu déroulant

DONNEES PERSONNELLES



Données personnelles:

* Champ obligatoire

Sélectionner la valeur « Ne pas renseigner » ?

Quelle est votre situation familiale pour l'année universitaire ? *

Combien avez-vous d'enfants?

Situation militaire ?

Quelle est votre situation militaire pour l'année universitaire ? *

Si vous avez un handicap reconnu :

Vous souhaitez vous déclarer en situation de handicap

Adresse fixe ?

Quel est votre téléphone ?

Quelle est votre adresse ? *

Complément commune, lieu-dit

Pays : *

Si adresse en France

Quel est votre code postal ?

Quelle est votre commune ?

Si adresse à l'étranger

Quel est votre code postal et votre ville ?

Type d'hébergement pour l'année universitaire 2023/2024 ?

Quel est votre type d'hébergement ? *

Coordonnées personnelles ?

Quel est votre téléphone portable (OBLIGATOIRE) ? *

Quelle est votre adresse mail personnelle ? *

Veuillez confirmer votre adresse mail personnelle *

* Champ obligatoire

Reinitialiser Continuer

Choisir la valeur « ne pas renseigner »

Choisir la valeur correspondant à votre situation, vous n'aurez pas à fournir de justificatif

pas d'action

Renseigner adresse permanente ou parentale

Choisir la valeur : domicile parental

Renseigner téléphone portable et adresse mail personnelle

DONNEES ANNUELLES



Données annuelles :

* Champ obligatoire

Si vous êtes concerné(e) par un programme d'échange international

L'inscription à un programme d'échange doit se faire par le service de scolarité

Dernier établissement fréquenté

Quel est le type de l'établissement ?

Lycée

Quel est le département où se trouve cet établissement ?

BOUCHES DU RHONE

Quel est le nom de cet établissement ?

Quelle est l'année universitaire de fréquentation de cet établissement ?

/

L'année dernière 2022/2023

Quelle était votre situation ? *

Enseignement secondaire (y compris par correspond

Quel était le pays de votre formation ?

FRANCE

Quel était le département de votre formation ?
(si pays = France)

BOUCHES DU RHONE

Précisez l'établissement :

Dernier diplôme obtenu

Quel est le type de ce diplôme ? *

Baccalauréat (Français)

Quel est le pays d'obtention ? *

FRANCE

Quel est le département d'obtention ?
(si pays = France)

BOUCHES DU RHONE

Précisez l'établissement d'obtention :

Quelle est l'année d'obtention ? *

2022 / 2023

Pour l'année 2023/2024, ne complétez que si vous êtes déjà inscrit dans un autre établissement Pour les étudiants paramédicaux, renseigner votre institut 2023/2024

Quel est le type d'établissement ?

Formation paramédicale ou sociale

Quel est le département où se trouve cet établissement ?

GARD

Précisez l'établissement d'inscription :

Souhaitez-vous y maintenir votre inscription ?

oui

non

* Champ obligatoire

Recommencer Continuer

* Plusieurs situations possibles :

- Vous étiez néobachelier :

Renseigner les informations de votre lycée (comme le modèle) départ, lycée, année d'obtention du bac

- Vous étiez inscrit dans un institut paramédical en France

Choisir AUTRE ETABLISSEMENT / pays FRANCE / département de l'institut (ne pas renseigner l'établissement)

- Vous étiez inscrit dans un institut paramédical à l'ETRANGER

Choisir AUTRE ETABLISSEMENT ou cursus, sélectionner le pays de formation. Ne pas renseigner l'établissement,

- Vous étiez inscrit dans une université française autre que l'Université de Montpellier)

Choisir UNIVERSITE, pays/ France / renseigner le département puis sélectionner l'établissement

Renseigner sur ce modèle en précisant votre institut pour 2023-2024

Choisir OUI

Couverture sociale



Inscription Administrative
en Ligne en Ligne

UNIVERSITE DE MONTPELLIER

Année universitaire

2023/2024

[Informations Complémentaires](#)

[Contact](#)

[Quitter](#)

[Mentions Légales](#)

Nom :

Prénom :

Né(e) le :

Couverture Sécurité Sociale :

SECURITE SOCIALE ETUDIANTE 2023

Informations

L'université n'affilie plus à la sécurité sociale

Choix de l'inscription

Données personnelles

Données annuelles

Couverture sociale

Autres données

Continuer

Pas d'action

Couverture sociale



Couverture Sécurité Sociale :

Adhésion à un contrat de mutuelle ?

Adressez-vous à la mutuelle de votre choix

Recommencer

Continuer

Pas d'action

Montants des droits



Inscription Administrative en Ligne

UNIVERSITE DE MONTPELLIER

Année universitaire

2023/2024

[Informations Complémentaires](#)

[Contact](#)

[Quitter](#)

[Mentions Légales](#)

Nom :

Prénom :

Né(e) le :

[Choix de l'inscription](#)

↓

[Données personnelles](#)

↓

[Données annuelles](#)

↓

[Couverture sociale](#)

↓

[Autres données](#)

↓

[Droits à payer](#)

↓

Montants droits à payer (en euros):

Bibliothèque	0,00 €
Diplômes d'université	0,00 €
Diplômes nationaux	0,00 €
Total dû à l'établissement :	0,00 €

[Détail des droits à payer](#)

Continuer

Pas d'action, vous n'avez rien à régler

Récapitulatif inscription

Nom :

Prénom :

[Quitter >](#)
[Mentions Légales >](#)

Choix de l'inscription

Données personnelles

Données annuelles

Couverture sociale

Autres données

Droits à payer

Récapitulatif inscription

Paieement

Fin de l'inscription

Votre choix d'inscription :

Etape d'inscription : **DE infirmier Alès 1ère année**

Vos données personnelles :

Nom :	P
Prénom :	F
INE (BEA):	8
Sexe :	F
Nationalité :	FRANCAIS(E)
Pays de naissance :	FRANCE
Département de naissance :	AUDE
Ville de naissance :	NARBONNE
Année de première inscription dans l'enseignement supérieur français :	2018
Année de première inscription en université Française publique :	2023
Nom de l'établissement en université Française publique :	UNIVERSITE DE MONTPELLIER(HERAULT)
Année du BAC :	2018
Série du BAC (ou équivalence) :	0023-bacs professionnels agricoles
Département du BAC :	AUDE (011)
Etablissement du BAC :	LYCEE PROFESSIONNEL AGRICOLE MARTIN LUTHER KING
Situation familiale :	Ne pas renseigner
Situation militaire :	Journée Défense et Citoyenneté (+18 ans)
Adresse fixe :	+33 101 112
Type d'hébergement :	Domicile parental
Téléphone portable :	+ <input type="text"/>
Email personnel :	cl@gmail.com

[Suite >>](#)

Récapitulatif d'inscription

Récapitulatif inscription

Choix de l'inscription

Données personnelles

Données annuelles

Couverture sociale

Autres données

Droits à payer

Récapitulatif inscription

Païement

Fin de l'inscription

Vos données annuelles :

Votre Cat. soc. prof. :	Sans activité professionnelle
Cat. soc. prof. du parent référent :	Sans activité professionnelle
Cat. soc. prof. du 2ème parent référent :	Sans activité professionnelle
Type du dernier établissement fréquenté :	Autre école ou cursus
Département du dernier établissement fréquenté :	GARD
Dernier établissement fréquenté :	IFSI ECOLE AIDE-SOIGNANTS - CENTRE HOSPITALIER D'ALES
Année de fréquentation du dernier établissement :	2017/2018
Situation de l'année précédente :	AUTRE ETABLISSEMENT ou cursus (en France) dont instituts paramédicaux
Localisation :	FRANCE (GARD)
Etablissement :	IFSI ECOLE AIDE-SOIGNANTS - CENTRE HOSPITALIER D'ALES
Dernier diplôme obtenu :	Baccalauréat (Français)
Pays d'obtention du diplôme :	FRANCE (PYRENEES ORIENTALES)
Etablissement d'obtention du diplôme :	LYCEE GENERAL ET TECHNOLOGIQUE FRANCOIS ARAGO
Année d'obtention du diplôme :	2014/2015
Type de l'établissement d'autre inscription :	Autre école ou cursus
Département d'inscription :	GARD
Etablissement d'inscription :	IFSI ECOLE AIDE-SOIGNANTS - CENTRE HOSPITALIER D'ALES
Maintien de cette inscription :	O

Votre couverture sociale :

Vous n'êtes pas affilié(e) à la sécurité étudiante

Pour le motif : L'université n'affilie plus à la sécurité sociale

Vos autres données :

Montants droits à payer :

Bibliothèque	0,00 €
Diplômes d'université	0,00 €
Diplômes nationaux	0,00 €
Total dû à l'établissement :	0,00 €

VISUALISER pour IMPRIMER le récapitulatif au format ☒ Html ☐ Pdf

<< Précédent Finaliser mon inscription

Récapitulatif d'inscription, que vous pouvez visualiser et imprimer

Cliquer sur finaliser mon inscription

Dernier écran de l'inscription web



Votre demande d'inscription a bien été prise en compte pour l'année universitaire 2023/2024

Votre N° d'étudiant est le : 22300104

Pièces justificatives à présenter

✓ ATTENTION d'autres pièces sont nécessaires, consultez le site de votre faculté, école ou institut

Ne tenez pas compte de la liste des pièces demandées ci dessous.

La carte nationale d'identité (recto/verso) ou le passeport ou le titre de séjour en cours de validité

Une attestation d'assurance responsabilité civile en cours de validité au nom de l'étudiant ou une attestation d'assurance scolaire, universitaire et extra-scolaire pour l'année universitaire 2023-2024

Si vous êtes né après 1983, le certificat individuel de participation à l'Appel de Préparation à la Défense (JAPD) ou à la Journée Défense Citoyenneté (JDC)

Si vous êtes bachelier de l'année ou déjà bachelier, le relevé des notes officiel du baccalauréat avec le n° INE

Attestation nominative CVEC

1 seule photo d'identité récente (format jpeg ou jpg seulement, portrait sur fond neutre sans bordure)

Informations complémentaires IMPORTANTES:

A L'ATTENTION DES ETUDIANTS DES INSTITUTS PARAMEDICAUX.
VOUS N'AVEZ AUCUNE AUTRE PIECE A FOURNIR.

Vous avez maintenant terminé votre demande de carte CMS UM.
Les services de l'Université traitent les informations renseignées.
L'administration de votre institut de formation vous délivrera votre carte d'étudiant (CMS) 2023-2024

Message de confirmation :

Imprimer au format ☒ Html ☐ Pdf

Message de confirmation

Adresse mail pour envoi de message de confirmation : *

vd@gmail.com

Veuillez confirmer votre adresse : *

vd@gmail.com

Réinitialiser Envoyer

Terminer

Votre inscription est maintenant terminée, un numéro étudiant vous a été attribué, notez le.

Ne tenez pas compte des pièces justificatives demandées.

Message important à prendre en compte

Vous devez conserver ce récapitulatif en pdf, html

Vous pouvez recevoir le message par mail

Cliquer sur terminer

Validation **COMPTE UM**

BIENVENUE À L'UNIVERSITÉ DE MONTPELLIER.

POUR FINALISER ET VALIDER VOTRE INSCRIPTION, TRANSMETTEZ DÈS À PRÉSENT VOS PIÈCES JUSTIFICATIVES.

Tous les étudiants sont concernés, sauf les doctorants et les étudiants des instituts paramédicaux.

ETAPE SUIVANTE : DÉPOSEZ LES PIÈCES JUSTIFICATIVES DE VOTRE DOSSIER D'INSCRIPTION SUR **L'APPLICATION PJ WEB**

- Quand les pièces déposées auront été contrôlées et validées par le service inscription votre Certificat de scolarité sera disponible dans la vignette « MonDossier » de votre ENT

NOUVEL ARRIVANT À L'UM : VALIDER VOTRE COMPTE INFORMATIQUE

- Vous allez recevoir sur l'adresse mail renseignée lors de votre inscription en ligne, un lien vous permettant de valider votre compte informatique UM et vous permettra de vous connecter à votre ENT (Environnement Numérique de Travail).

L'ENT vous permet d'accéder à toutes les applications utiles et nécessaires à votre scolarité :

- Consultation de votre inscription administrative
- Agenda
- Emploi du temps
- Boîte mail institutionnelle
- Mon Dossier (certificat de scolarité, notes...)
- Et bien d'autres services ...

LA CARTE D'ETUDIANT OU CMS ?

Une carte d'étudiant ou un sticker année universitaire 2023-2024 vous sera délivré(e), selon les modalités prévues par votre Faculté (UFR), Ecole ou Institut.

En cas de difficulté veuillez contacter le service inscription de votre Ecole, UFR et Institut.